



APPLICATIONS SUR ET HORS ROUTE

LE PNEU RECHAPÉ XZH^{MD} WIDE BASE PRE-MOLD DE MICHELIN^{MD}



Le XZH^{MD} Wide Base Pre-Mold de MICHELIN^{MD} est un pneu rechapé toutes positions conçu pour résister au ripage et pour procurer un kilométrage élevé en applications sur/hors route.

Longue distance	Régional	Urbain	Sur/hors route
-----------------	----------	--------	----------------

■ Recommandé □ Acceptable

BÉNÉFICES:

Durabilité considérable –

Résistant à l'écaillage et aux coupures

- **Composé de gomme spécifique à l'application**

Tenue de route fiable –


Traction améliorée

- **Barrettes auto-nettoyantes**
- **Conception à épaulement ouvert (excellente flottaison)**

Sculpture de la bande de roulement sécuritaire –

Semelle à bavette


- **Procure une adhérence maximale à l'épaulement dans les applications à ripage élevé**




Dimension de la bande	Métrique	350/395 ⁽¹⁾
	Pouces	14/16
Profondeur de sculpture	Métrique	16 mm
	Pouces	20/32 po

(1) Les largeurs de bande indiquées avec deux mesures ont des bavettes. Le premier nombre est la largeur de la base de la bande en mm ; le second est celui de la largeur hors tout, du bout d'une bavette à l'autre.

 POUR PLUS DE DÉTAILS
business.michelin.ca

 VISITEZ-NOUS SUR FACEBOOK
[michelintruck](https://www.facebook.com/michelintruck)

 CONTACTEZ-NOUS PAR COURRIEL
business.michelin.ca/contact-us

 CONTACTEZ-NOUS PAR TÉLÉPHONE
1-888-622-2306

Michelin Amérique du Nord (Canada) inc., 2500, boul. Daniel-Johnson, bureau 500, Laval (Québec) H7T 2P6
© 2021 MAN(C). Tous droits réservés. Un employeur souscrivant au principe de l'égalité d'accès à l'emploi. Pdf seulement (09/21)

business.michelin.ca

